

Das ePaper der tz

Einfach. Praktisch. Überall.



Alle Funktionen und viele Tipps!



Liebe Leserin, lieber Leser,

wir freuen uns sehr, dass Sie sich für die digitale Ausgabe der tz entschieden haben.

Mit dieser Broschüre möchten wir Ihnen den Einstieg in das ePaper erleichtern und Ihnen einen schnellen Überblick über alle Funktionen und Extras bieten.

Ihr Serviceteam der tz

Alle Vorteile auf einen Blick

Einfach. Praktisch. Überall.

- > **Frühzeitig informiert:** Das ePaper steht bereits gegen 19 Uhr am Vorabend bereit.
- > **Offline lesen:** Einmal heruntergeladen, können Sie von jedem Ort auf Ihre Ausgabe zugreifen.
- > **Speichern:** Einzelne Seiten oder Ausgaben können gespeichert werden.
- > **Interaktiv:** Rätsellösen direkt im ePaper, Lesezeichen setzen oder nach Stichworten suchen.

Inhalt

ePaper App (Tablet / Smartphone):

App Download	4
Erste Schritte in der App	5
Der Zeitungskiosk	6
Die klassische Zeitung lesen	7
Das Menü	8
Mein Archiv	9
Push-Benachrichtigungen	10

ePaper Leseportal (Computer):

Das ePaper Leseportal	12
Die klassische Zeitung lesen	13
Mein Archiv	14

Die ePaper App auf dem Tablet oder Smartphone



Die ePaper App der tz finden Sie im App Store von Apple und im Google Play Store.





Sie haben ein Apple-Gerät?

› Öffnen Sie den App Store und tippen Sie auf die Suchlupe.




Suchen

› Tippen Sie „tz ePaper“ in das Suchfeld.

tz ePaper

› Die App wird Ihnen in der Ergebnisliste angezeigt. Tippen Sie auf „LADEN“ und folgen Sie den Anweisungen. Das Herunterladen der App ist kostenfrei möglich.



› Sobald die App vollständig heruntergeladen wurde, erscheint der „Öffnen“-Knopf. Drücken Sie diesen, um die App zu starten.



Sie haben ein Android-Gerät?

4

› Öffnen Sie den Play Store.




› Tippen Sie „tz ePaper“ in das Suchfeld.

tz epaper

› Die App wird Ihnen in der Ergebnisliste angezeigt. Tippen Sie auf „Installieren“ und folgen Sie den Anweisungen. Das Herunterladen der App ist kostenfrei möglich.



› Sobald die App vollständig heruntergeladen wurde, erscheint der „Öffnen“-Knopf. Drücken Sie diesen, um die App zu starten.





Beim ersten Öffnen der App werden Sie Schritt für Schritt durch die App geführt.

- Als ePaper-Abonnent melden Sie sich mit Ihren Anmeldedaten an.
- Wenn Sie Ihr Passwort nicht mehr kennen, tippen Sie auf „Passwort vergessen“.
- Wenn Sie noch kein ePaper-Abonnement haben, können Sie sich über unsere Angebote auf tz.de/epaper informieren. Gerne hilft Ihnen auch unser Kundenservice weiter.

- Erlauben Sie Push-Benachrichtigungen, wenn Sie bereits am Vorabend über die Verfügbarkeit der neuen ePaper-Ausgabe informiert werden möchten.

tz ePaper

Dürfen wir Sie mit Push-Benachrichtigungen informieren?

Hinweis: Mit Push-Nachrichten können wir Ihnen wichtige Informationen senden, auch wenn Sie die App gerade nicht geöffnet haben.

Damit wir Sie per Push-Benachrichtigungen über aktuelle Nachrichten, Berichte und individuelle Abo-Angebote der tz sowie über vertragsrelevante Informationen zu Ihrem Abonnement informieren dürfen, benötigen wir Ihre Erlaubnis. In den Systeminstellungen Ihres Gerätes können Sie unsere Push-Benachrichtigungen jederzeit aktivieren und deaktivieren.

Neuigkeiten und Produktempfehlungen
Sie werden gelegentlich über ausgewählte Produkte, interessante Neuigkeiten und Sonderveröffentlichungen informiert. ☒

Neue Ausgabe
Sie erhalten eine Benachrichtigung, sobald eine neue Ausgabe zum Download bereit steht. ☐



TIPP!

Natürlich können Sie auch über Ihren Appstore ein Abo abschließen oder einzelne Ausgaben kaufen. Gerne können Sie sich hierfür über „Jetzt registrieren“ ein Benutzerkonto anlegen, um Ihre Ausgaben auf bis zu 5 verschiedenen Geräten lesen zu können.



Der Zeitungskiosk

Smartphone und Tablet

6



- Im Zeitungskiosk werden Ihnen die sieben aktuellsten Ausgaben Ihrer tz angezeigt.
- Durch Antippen der gewünschten Ausgabe laden Sie diese herunter.
- Den Fortschritt des Downloads sehen Sie am Balken unter der gewählten Ausgabe.
- Sobald Ihre Ausgabe heruntergeladen wurde, öffnet sie sich automatisch. Heruntergeladene Ausgaben erkennen Sie an dem grünen Haken unter der Titelseite.
- Im unteren Bereich werden Ihnen zugehörige Magazine, regionale Prospekte und Beilagen angezeigt.



TIPP!

Sollte beim Antippen der gewünschten Ausgabe ein Kaufdialog erscheinen, obwohl Sie ein gültiges Abonnement haben, prüfen Sie bitte, ob Sie angemeldet sind.



Die klassische Zeitung lesen

Smartphone und Tablet

7

Ressortübersicht: Zeigt die einzelnen Ressorts Ihrer Zeitung an. Einfach antippen und Sie kommen zum entsprechenden Ressort.

Seitenübersicht: Zeigt Ihnen alle Seiten der Ausgabe im Überblick. Durch Antippen einer bestimmten Seite wird Ihnen diese angezeigt.

Drucken: Wenn Ihr Endgerät mit einem Drucker verbunden ist, können Sie die angezeigte Seite ausdrucken.

Ausschneiden: Schneiden Sie Artikel mit dem Rechteck-Werkzeug aus oder nutzen Sie das Freihand-Werkzeug. Im Anschluss können Sie den ausgeschnittenen Artikel als Lesezeichen speichern oder kopieren und extern speichern oder versenden.

Lesezeichen: Setzen Sie Lesezeichen für ganze Seiten, die Sie sich merken wollen. Wenn Sie das Lesezeichen-Symbol noch einmal anklicken, entfärbt es sich und das Lesezeichen ist wieder gelöscht.

Suche: Suchen Sie innerhalb Ihrer Ausgabe nach Stichworten.



TIPP!

Digital auffüllbare Rätsel erkennen Sie an dem „Klicken Sie hier“-Symbol. Probieren Sie es einfach mal aus!

		Kosmos, Universum	
		Klicken Sie hier	nicht geben
gießen, schütten		großes Raubtier	

11:07 Dienstag 4. Aug.
Zurück
100%

MÜNCHEN, DIENSTAG, 4. AUGUST 2020
1€

Vogels großes Vermächtnis

Witwe erklärt seinen letzten Willen

Die Liste mit den besten ETFs & Festgeldkonten

Hier ist Ihr Geld gut angelegt!

Eisbach Rätsel um Toten

Riesen-Rauchsäule

Impfstoff kommt später

Möglicherweise gibt es nie ein „Wundermittel“ gegen das Virus

Glas

So hält sie sich mit 76 fit

Bayern

Riesen-Zoff mit Dortmund

Papst

Große Sorge um Benedikt

Nachrichten

- Linke: Senatorin hat Steuern hinterzogen**
Die Berliner Senatorin für Stadtentwicklung und Wohnen, Katrin Lomphart, ist zurückgetreten. Die Linke-Politikerin begründete dies mit Fehlern bei der Abrechnung ihrer Beiträge aus Verwaltungsrats- und Aufsichtsratsstellen. Sie habe es über Jahre versäumt, Vergütungen für Aufsichtsratsposten in landeseigenen Unternehmen an die Landeskasse zurückzahlen. Es geht um 7000 Euro. Die 58-Jährige gibt als Vorkämpferin für den umweltschonenden Berliner Müllmüll, der Nachfolger soll Sebastian Scheel werden, der aktuell Staatssekretär für Wohnen in der Senatsverwaltung für Stadtentwicklung und Wohnen ist.
- Dritten setzen auf Corona-Schnelltests**
Zur Eindämmung des Coronavirus will Großbritannien zwei neue Arten von Schnelltests einführen. „Millionen neuer Coronavirus-Schnelltests werden vor Ort in weniger als 90 Minuten Ergebnisse liefern und uns helfen, Übertragungsketten schnell zu unterbrechen“, sagte Gesundheitsminister Matt Hancock. Wie zuverlässig die Tests wirklich sind, ist unklar.
- Laschet fordert europäische Lösung für Flüchtlingskrise**
Niederrhein-Westfälens Ministerpräsident Armin Laschet (CDU) hat bei Gesprächen mit der griechischen Regierung eine europäische Lösung der Flüchtlingskrise in Griechenland gefordert. „Die Flüchtlinge betreten griechischen Boden, sie betreten aber auch europäischen Boden“, sagte Laschet gestern beim Treffen mit dem griechischen Ministerpräsidenten Kyriakos Mitsotakis in Athen. „Deshalb lässt sich diese Krise nur gemeinsam europäisch lösen.“
- Trotz Syrien-Krieg: Deutschland liefert Waffen an Türkei**
Auch nach dem Einmarsch der Türkei in Nordsyrien hat die Bundesregierung Rüstungslieferungen an den Nato-Partner in zweiwöchiger Missionen genehmigt. In den ersten beiden Monaten seit dem Start der Offensive am 9. Oktober 2019 bis zum 22. Juli 2020 gab sie 180 Millionen Euro für Lieferungen im Wert von 25,5 Millionen Euro. Bismarck waren aber keine Kriegswaffen. Das geht aus einer Antwort des Bundeswirtschaftsministeriums auf eine Anfrage der Linken-Politikerin Svenja Dudenheuser, die der dpa vorliegt.
- Bayern: Debatte um Maskenpflicht auch im Unterricht**
Niederrhein-Westfälens führt eine Maskenpflicht an Schulen ein – an weiterführenden und berufsbildenden Schulen auch im Unterricht. Dmmt gilt das einwöchentliche Bundesland nun die strengen Regeln vor. Nachdem Bundesbildungsministerin Anja Karliczek (CDU) sich für eine Maskenpflicht ausgesprochen hatte, ist die Debatte in vollem Gange. Auch Bayern, Berlin, Baden-Württemberg und Hamburg haben angekündigt, im Kampf gegen das Virus eine Maskenpflicht in Schulgebäuden einzuführen. Sie soll jedoch nicht im Unterricht gelten.

Das kleine Quiz

Wie heißt die Hauptstadt von Costa Rica?

- Montevideo
- Costa Rica City
- San Sebastian
- San Jose

Aufgabe 2, 50



Das Menü rufen Sie mit diesem Symbol auf: 

> **Mein Archiv:** Beschreibung auf Seite 9

> **Push-Benachrichtigungen verwalten:** Beschreibung auf Seite 10



TIPP!

Heruntergeladene Ausgaben, Magazine und Prospekte werden lokal auf Ihrem Gerät gespeichert. Um Speicherplatz zu sparen können Sie unter „Alte Ausgaben automatisch löschen“ einen Löschzeitraum festlegen. Ausgaben mit gesetzten Lesezeichen können von der Löschung ausgenommen werden.



Mein Archiv

Smartphone und Tablet

9

Das Archiv ist Ihre persönliche Bibliothek. Hier finden Sie all Ihre verfügbaren Zeitungsausgaben, Magazine und Prospekte, aber auch alle gespeicherten Lesezeichen.

- Im Archiv werden Ihnen alle verfügbaren Ausgaben Ihres Abonnements angezeigt.
- Ausgaben mit Haken wurden bereits heruntergeladen.
- Durch Antippen einer Titelseite wird das gewünschte Produkt heruntergeladen.
- Über „Zeitraum“ und „Optionen“ können Sie die Ansicht abändern und nach Ihren Wünschen anpassen. Mit „Löschen“ können Sie die nicht mehr benötigten, heruntergeladenen Ausgaben aus Ihrem Archiv entfernen.
- (Heruntergeladene Ausgaben erkennen Sie am grünen Haken unter der Titelseite.)
- Im Archiv finden Sie auch Ihre gesetzten Lesezeichen, sowie alle verfügbaren Magazine und Prospekte.



TIPP!

Vergessen Sie nicht, Ihre Zeitungsausgaben herunterzuladen. Es können immer nur die Ausgaben der letzten 30 Tage nachträglich heruntergeladen werden.





Push-Benachrichtigungen

- Das ePaper der tz steht Ihnen bereits **am Vorabend der Erscheinung gegen 19.00 Uhr** zur Verfügung.
- Mit Hilfe der **Push-Benachrichtigungen** können wir Sie informieren, sobald die **neue Ausgabe** zum Herunterladen bereitsteht.
- Wenn Sie zusätzlich „**Neuigkeiten und Produktempfehlungen**“ auswählen, erhalten Sie Informationen über besondere Veröffentlichungen und Themen.
- Zum **Aktivieren oder Deaktivieren der Push-Nachrichten** tippen Sie einfach auf den jeweiligen Regler.

Smartphone und Tablet



10



Das ePaper Leseportal auf dem Computer

abo.tz.de



Sie wollen das ePaper lieber auf einem größeren Bildschirm lesen? Das geht natürlich auch – lesen Sie einfach auf Ihrem PC oder Laptop direkt über **abo.tz.de**.

Auch im Leseportal können Sie alle Funktionen und Vorteile des ePapers nutzen.

Wie das funktioniert, erklären wir Ihnen auf den folgenden Seiten.



Auch über den Internet-Browser können Sie das ePaper der tz lesen.

- Wählen Sie einen aktuellen Browser (z.B. Google Chrome, Mozilla Firefox, etc.) und gehen Sie auf das Leseportal **abo.tz.de**
- Hier finden Sie die sieben aktuellsten Ausgaben des ePapers sowie zugehörige Magazine, regionale Prospekte und Beilagen.
- Als ePaper-Abonnent melden Sie sich mit Ihren Anmeldedaten an. Sollten Sie Ihr Passwort nicht mehr kennen, verwenden Sie die „Passwort vergessen“-Funktion.

Herzlich willkommen im ePaper Leseportal!

Bitte geben Sie Ihre Zugangsdaten ein.

Benutzername / E-Mail-Adresse

Passwort

☐ Angemeldet bleiben

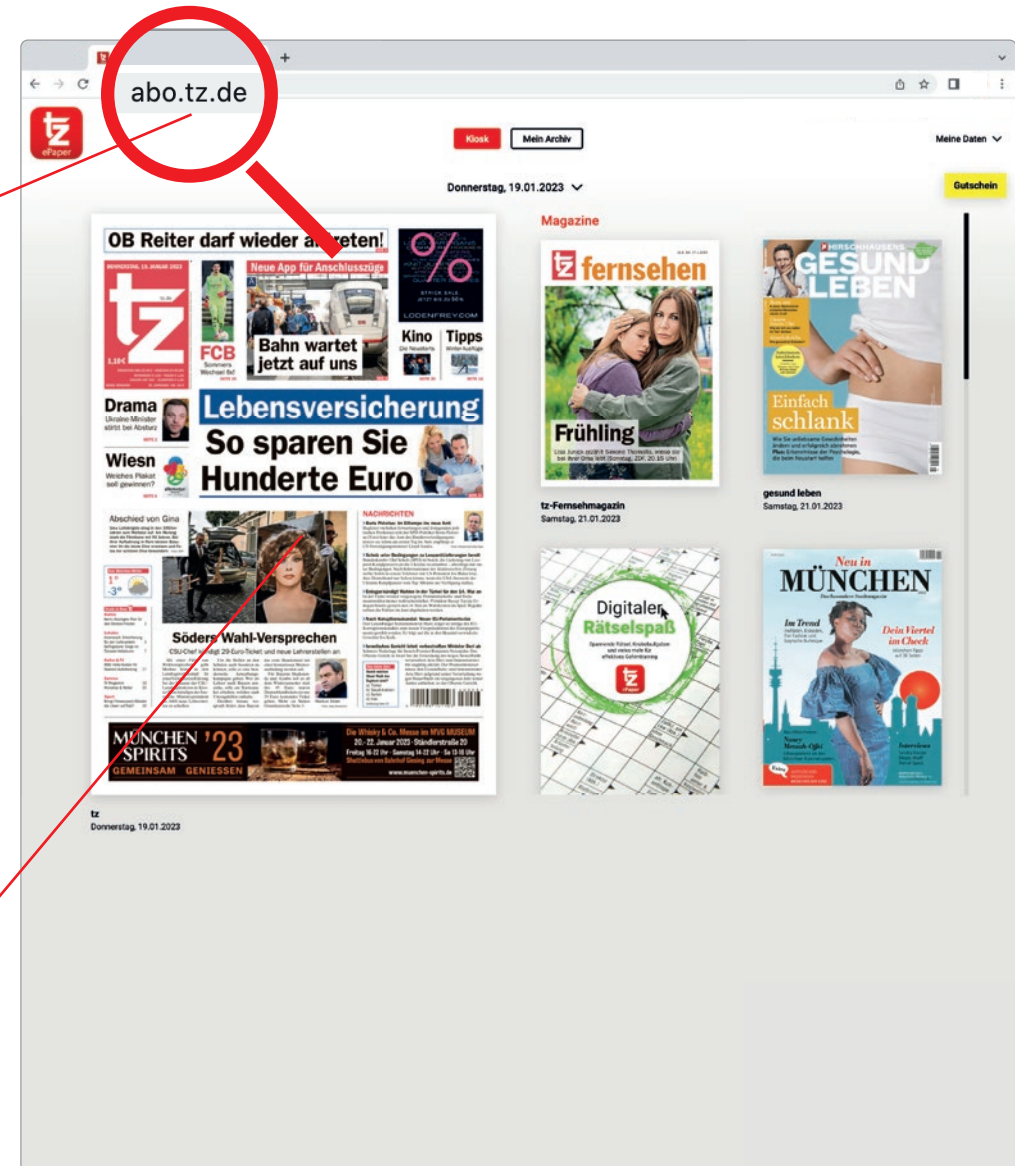
Jetzt anmelden

Passwort vergessen

- Wählen Sie den gewünschten Erscheinungstag aus.

Erscheinungstag wählen ▼

- Ihre digitale Ausgabe öffnet sich durch Klick auf die Titelseite.





Die klassische Zeitung lesen

PC & Laptop



13

- Ressortübersicht:** Zeigt die einzelnen Ressorts Ihrer Zeitung an. Durch Anklicken eines Ressorts wird Ihnen dieses automatisch angezeigt.
- Seitenübersicht:** Zeigt Ihnen alle Seiten der Ausgabe im Überblick. Durch Anklicken einer bestimmten Seite wird Ihnen diese automatisch angezeigt.
- Zoom:** Vergrößern \oplus oder verkleinern \ominus Sie die Ansicht durch Klick auf die jeweiligen Regler. Alternativ können Sie auch mit Mausrad die Vergrößerung anpassen.
- Download:** Laden Sie sich einzelne Seiten oder die komplette Ausgabe als pdf herunter.
- Drucken:** Wenn Ihr Computer mit einem Drucker verbunden ist, können Sie sich die angezeigte Seite ausdrucken.
- Suche:** Suchen Sie innerhalb Ihrer Ausgabe nach Stichworten.
- Klicken Sie auf die **drei Punkte** und Sie können Folgendes auswählen:
 - Einzelseiten zeigen:** Alle Seiten werden einzeln und nicht als Doppelseite angezeigt.
 - Vollbild:** Vergrößern Sie das ePaper auf die gesamte Bildschirmgröße.
 - Lesezeichen:** Setzen Sie Lesezeichen für Seiten, die Sie sich merken wollen. Durch nochmaliges Anklicken des Lesezeichens wird dieses wieder entfärbt und das Lesezeichen gelöscht.



TIPP!

Digital ausfüllbare Rätsel erkennen Sie an dem „Klicken Sie hier“-Symbol!



The screenshot shows the abo.tz.de webreader interface. The main content area displays a newspaper page with the following headlines and sections:

- Die Passion der Promis** (Top right)
- 10-Punkte-Plan für Ihre Gesundheit** (Middle right)
- Fit mit Philipp Lahm** (Large headline, middle right)
- Wahl** (Middle left)
- Bahn** (Bottom left)
- Rückkehr in die Russen-Villa** (Bottom middle)
- NACHRICHTEN** (Bottom right sidebar)

The sidebar on the right includes navigation options: Schließen, Inhalt, Seitenübersicht, Download, and Drucken. The bottom right corner shows a page number of 1 von 29.

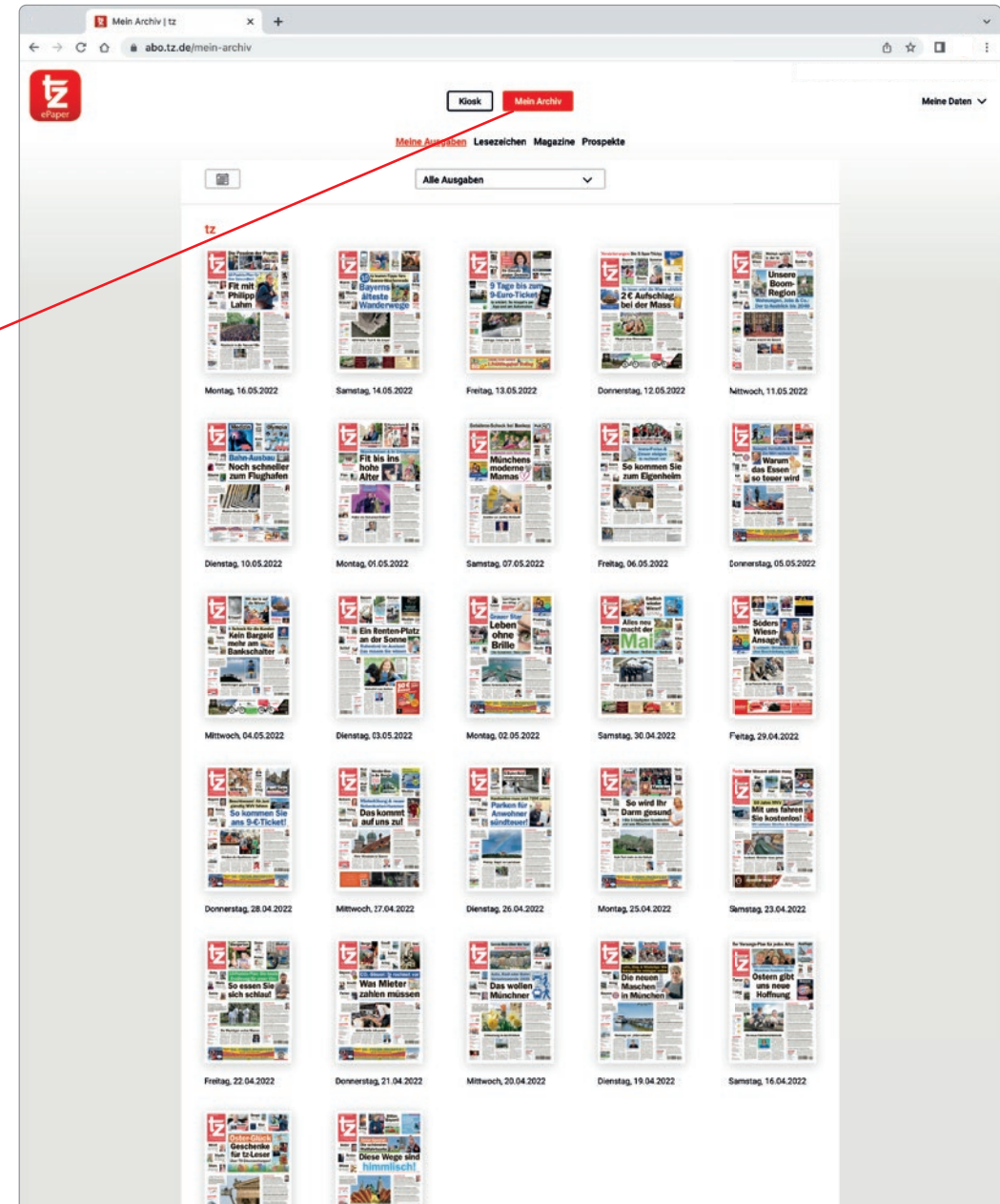


Das Archiv ist Ihre persönliche Bibliothek! Hier finden Sie all Ihre verfügbaren Zeitungsausgaben und Beilagen, aber auch alle gespeicherten Lesezeichen.

- Im Archiv werden Ihnen alle verfügbaren Ausgaben Ihres Abonnements angezeigt.
- Im Rahmen Ihres aktuell gültigen Abonnements haben Sie Zugriff auf die Ausgaben der letzten 30 Tage.
- Im Archiv finden Sie außerdem alle verfügbaren Magazine und Prospekte sowie alle Lesezeichen, die Sie sich gesetzt haben.
- Durch Klick auf eine Titelseite oder ein Lesezeichen wird die zugehörige Ausgabe geöffnet.



Vergessen Sie nicht, Ihre Zeitungsausgaben herunterzuladen. Es können immer nur die Ausgaben der letzten 30 Tage nachträglich heruntergeladen werden.



Im ePaper steckt

mehr

für Sie drin:

Digitale Extras nur für ePaper-Leser!

GRATIS im Bereich
„Magazine“



Eltern
Das Magazin für euer neues Leben

Gala

Brigitte

**SCHÖNER
WOHNEN**

stern
Was uns bewegt.

GEO

11FREUNDE

... und viele weitere Magazine!

Jeden Samstag erhalten Sie eine digitale Zeitschrift – gratis zu Ihrer ePaper Ausgabe:
Wöchentlich wechselnde Magazine für zusätzliche Lesefreude am Wochenende.

Zusätzlich alle zwei Wochen neu für alle Rätselfreunde:
Das Magazin „Digitaler Rätselspaß“ mit kniffligen Kreuzworträtseln und Knobelaufgaben – digital ausfüllbar.

Noch kein ePaper-Abonnent? Finden Sie das passende Angebot unter tz.de/epaper



Bei Fragen oder Anregungen zum ePaper
können Sie uns gerne kontaktieren:

Tel. 089 / 53 06 222

E-Mail: kundenservice@merkurtz.de

**Los geht's:
Viel Spaß mit der
digitalen Zeitung!**